

Möbel LETZ

Finden und Wohlfühlen



Typenplan

Barell von MONDO - Boxspringbett Leeds schilf

Wichtiger Hinweis für Sie

Etwaige Hinweise des Herstellers in dieser Produktinformation, die sich auf die Gewährleistung beziehen, haben für Sie keinerlei Bindungswirkung und können von Ihnen ignoriert werden. Ihre gesetzlichen Gewährleistungsrechte als Verbraucher uns gegenüber, als Ihrem Verkäufer, werden dadurch in keiner Weise berührt oder eingeschränkt. Sie können sich wegen aller Mängel jederzeit an uns wenden. Darüber hinaus gehende Herstellergarantien bleiben natürlich unberührt. Dieser Artikel wird hergestellt von Lück.

Möbel Letz GmbH
Am Gewerbepark 11
06895 Zahna-Elster

Tel.: 035383 - 6018 50

Fax.: 035383 - 6018 17

MONDO[®]

BARELL



Das bietet MONDO Barell:

- 21 verschiedene Kopfteile
- Kopfteilhöhen zwischen 82 cm und 133 cm
- 8 verschiedene Boxen – Varianten inkl. Bettkasten und Elektroboxen
- Boxen mit Taschen- und Bonellfederkernen
- Fußhöhen zw. 4 und 20 cm
- Unterschiedliche Fusspositionen wählbar
- Schwebende Optik nachträglich montierbar
- Hochwertige Boxspringmatratzen mit 500 – 1000 oder 2000 Federn (pro 2 m²)
- Exklusive Mondo Matratzen
- 7 verschiedene Topper
- Ergo – Unterstützung im Premium Topper
- Passende Beistellmöbel
- 14 verschiedene Stoffarten mit über 150 Farben



Qualität

Hochwertige Materialien, sorgfältige Verarbeitung und intelligente Funktionen garantieren dauerhaften Komfort. Innovative Techniken, zeitgemäßes Design und funktionelle Detaillösungen belegen den hohen Anspruch von MONDO.

KOPFTEILE



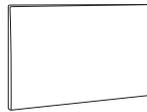
Sao Carlos

80 - 300 cm

Breite + 2 cm

82, 92, 102, 117 cm

7 cm



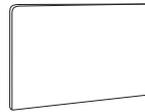
Lissabon

140 - 220 cm

Breite + 2 cm

102, 117 cm

10 cm



Porto

80 - 300 cm

Breite + 2 cm

82, 92, 102, 117 cm

6 cm




Faro / Lagos

80 - 300 cm

Breite + 2 cm

82, 92, 102, 117 cm

7 cm



Pamplona

80 - 300 cm

Breite + 2 cm

82, 92, 102, 117 cm

8 cm

Breite (von - bis)

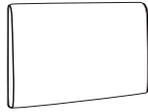
Gesamtbreite

Höhe ca.

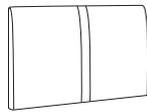
Tiefe ca.

Zusatzoptionen

Zusatzoptionen	Sao Carlos	Lissabon	Porto	Faro / Lagos	Pamplona
Stoffvariation	-	-	-	Keder	-
Kopfteil schwebend	✓	✓	✓	✓	✓
Kopfteil kürzen 5 cm (Höhe)	✓	✗	✓	✓	✓
Wandhalterung	✓	✓	✓	✓	✓



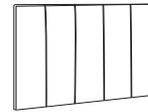
Barcelona




Valencia



Madrid



Pego



Almeria

Breite (von - bis)

80 - 220 cm

140 - 220 cm

140 - 300 cm

80 - 300 cm

80 - 300 cm

Gesamtbreite

Breite + 6 cm

Breite + 2 cm

Breite + 10 cm

Breite + 2 cm

Breite + 4 cm

Höhe ca.

113 cm

112, 117 cm

102, 117 cm

117, 133 cm

104, 119 cm

Tiefe ca.

16 cm

16 cm

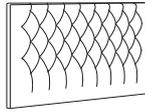
8 cm

10 cm

10 cm

Zusatzoptionen

Stoffvariation	-	Keder	-	-	Knöpfe
Kopfteil schwebend	X	X	✓	X	X
Kopfteil kürzen 5 cm (Höhe)	X	X	X	✓	✓
Wandhalterung	X	X	✓	✓	✓



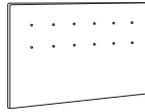
Lyon

140-300 cm

Breite + 6 cm

118, 133 cm

11 cm



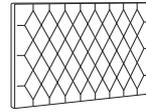
Leon

80-300 cm

Breite + 10 cm

105, 120 cm

11 cm



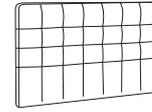
Alicante

80-300 cm

Breite + 4 cm

103, 118, (133 cm)

10 cm



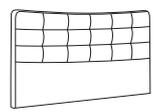
Leeds

80-300 cm

Breite + 10 cm

105, 120 cm

11 cm



Burgos

160-220 cm

Breite + 6 cm

110, 125 cm

17 cm

Breite (von - bis)

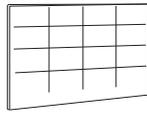
Gesamtbreite

Höhe ca.

Tiefe ca.

Zusatzoptionen

Stoffvariation	-	-	-	-	-
Kopfteil schwebend	X	X	X	X	X
Kopfteil kürzen 5 cm (Höhe)	X	✓	✓	✓	X
Wandhalterung	✓	✓	✓	✓	✓



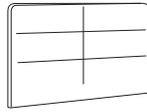
Malaga

140-220 cm

Breite + 2 cm

109, 133 cm

13 cm



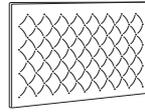
San Sebastian

140-220 cm

Breite + 2 cm

103, 133 cm

13 cm



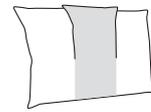
Samnaun

140-220 cm

Breite + 4 cm

105, 134 cm

13 cm



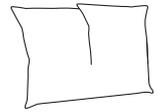
**Merida
(3 Kissen)**

160-220 cm

Breite + 2 cm

127 cm

15-27 cm



**Merida
(2 Kissen)**

160-220 cm

Breite + 2 cm

117 cm

15-27 cm

Breite (von - bis)

Gesamtbreite

Höhe ca.

Tiefe ca.



Zusatzoptionen

Stoffvariation	-	-	Knöpfe	mittleres Kissen	-
Kopfteil schwebend	X	X	X	X	X
Kopfteil kürzen 5 cm (Höhe)	X	X	X	X	X
Wandhalterung	✓	✓	✓	X	X

FUSSTEILE



**Basic 20
- schmal -**

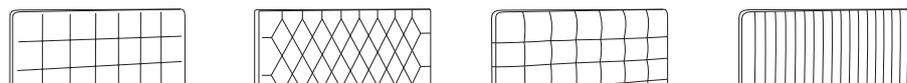
Verblendung
für Box 20

**Basic 20
- hoch -**

Verblendung für Box
20 inkl. Matratze

Sao Carlos

Höhe ca.	20 cm	40 cm	80 cm
Tiefe ca.	5 cm	5 cm	7 cm



Almeria

Alicante

Leeds

Madrid

Höhe ca.	70 cm	70 cm	70 cm	70 cm
Tiefe ca.	10 cm	10 cm	10 cm	10 cm



Fußteil Almeria



Fußteil Alicante



Fußteil Leeds



Fußteil Madrid

BOXEN

STARRE BOXEN FÜR BOXSPRINGBETTEN



Box 20 TFK

mit Taschenfederkern



Box 20 mit durchgehender Husse

mit Taschenfederkern



Box 30 TFK

mit Taschenfederkern



Box 30 BK

mit Taschenfederkern und Bettkasten



Box 12

mit Taschenfederkern

Wangenhöhe ca.

22 cm

22 cm

32 cm

38 cm

14 cm

Gesamthöhe ca.

36 cm (Füße 20)

36 cm (Füße 20)

46 cm (Füße 20)

42 cm (Füße 30-4)

34 cm (Füße 12)

32 cm (Füße 10)

32 cm (Füße 10)

42 cm (Füße 10)

26 cm (Füße 30)

26 cm (Füße 30)

36 cm (Füße 30)

Hinweis

Breite 140 cm
(2 x 70 cm)


Bettkasten:
Innenhöhe 15 cm,
(Öffnung seitlich –
120 / 140 cm vorne)

Kopfteil Überstand beachten immer
nächsthöheres Breiten-
maß bestellen (z.B.
Liegefläche 160 cm >
Kopfteil 180 cm)

ELEKTRISCHE BOXEN FÜR BOXSPRINGBETTEN



Box 10 TFK EL



Box 20 TFK EL



Box 25 IEL

mit Taschenfederkern,
2-fach motorisch
verstellbar

mit Taschenfederkern,
2-fach motorisch
verstellbar

mit Taschenfederkern,
2-fach motorisch
verstellbar

Wangenhöhe ca.

23 cm

33 cm

27 cm

Gesamthöhe ca.

37 cm (Füße 20)

46 cm (Füße 20)

37 cm (Füße 10)

33 cm (Füße 10)

42 cm (Füße 10)

31 cm (Füße 30)

36 cm (Füße 30)

FÜSSE

Füße 4 cm Höhe

	30-1 Holz Wenge
	30-3 Holz Buche
	30-4 Holz Wenge, schwebende Optik

Füße 10 cm Höhe

	10-1 Holz Wenge
	10-3 Holz Buche
	10-4 Holz Wenge, schwebende Optik
	10-5 Stahl verchromt
	10-6 Holz Wildeiche
	10-7 Stahl matt schwarz

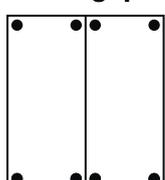
Füße 20 cm Höhe

	12-4 Holz Wenge
	12-7 Stahl verchromt
	12-27 Stahl matt schwarz
	12-11 Stahl verchromt
	12-21 Stahl matt schwarz

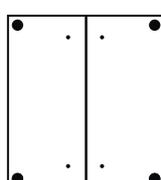
Füße 14 cm Höhe

	20-1 Holz Wenge
	20-3 Holz Buche
	20-7 Stahl verchromt
	20-8 Stahl verchromt
	20-9 Stahl schwarz
	20-15 Stahl verchromt
	20-16 Stahl schwarz
	20-17 Stahl verchromt
	20-18 Stahl matt schwarz
	20-27 Stahl matt schwarz
	20-28 Stahl verchromt
	20-30 Holz Wenge
	20-42 Stahl verchromt
	20-51 Stahl matt schwarz
	20-52 Stahl matt schwarz
	20-53 Stahl matt schwarz
	20-54 Stahl matt schwarz
	20-96 Stahl verchromt

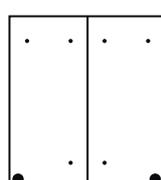
Montagepunkte



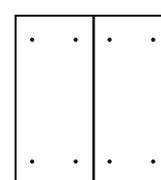
1) Standard
Montage der Füße an allen Ecken



2) Standard
Montage der Füße vorn außen, versteckte Füße innen



3) Design
2 Fußvarianten in Kombination, Montage vorn außen, versteckte Füße innen



4) Schwebende Optik
versteckte Füße
20-30, 14 cm
30-4, 4 cm
10-4, 10 cm


MATRATZEN



TFK 500



TFK 1000



TFK 2000

Härtegrad	H2, H3 und H4	H2, H3 und H4	H1, H2 und H3
Höhe ca.	19 cm	19 cm	19 cm
Kern	500er Tonnentaschenfederkern mit 7 ergonomischen Liegezononen, beidseitig mit atmungsaktiver Auflage aus Kaltschaum	1000er Tonnentaschenfederkern mit 7 ergonomischen Liegezononen, beidseitig mit atmungsaktiver Auflage aus Kaltschaum	2000er Tonnentaschenfederkern mit 5 ergonomischen Liegezononen, beidseitig mit atmungsaktiver Auflage aus Kaltschaum
Bezug	Liegefläche aus verstepptem Doppeltuch 53,5% Polyester, 45% Tencel, 1,5% Elastan	Liegefläche aus verstepptem Doppeltuch 53,5% Polyester, 45% Tencel, 1,5% Elastan	Liegefläche aus verstepptem Doppeltuch 53,5% Polyester, 45% Tencel, 1,5% Elastan
Bezug abnehmbar und waschbar	✓	✓	✓

PARTNERMATRATZE ab 160 cm Breite bis 280 cm Breite

Lieferbar nur mit gleichen Kernqualitäten in unterschiedlichen Härtegraden in einem Bezug

TFK 500 - H x
TFK 500 - H y

TFK 1000 - H x
TFK 1000 - H y

TFK 2000 - H x
TFK 2000 - H y

MONDO MATRATZEN



**Mondo
3-Sterne TFK**



**Mondo
4-Sterne TFK**



**Mondo
5-Sterne TFK**

Härtegrad	H2 und H3	H2, H3 und H4	H2, H3 und H4
Höhe ca.	19 cm	22 cm	25 cm
Kern	400er 7 Zonen Tonnentaschenfederkern, mit beidseitiger Komfortschaumauflage	500er 7 Zonen Tonnentaschenfederkern, mit beidseitiger Komfortschaumauflage	1000er 7 Zonen Tonnentaschenfederkern, Oberseite: ca. 4 cm hohe Gelactive Auflage, Unterseite: ca. 6 cm hohe Komfortschaumauflage
Bezug	Doppeltuch, 4-seitiger, grauer Reißverschluss, 4 Griffbänder	Doppeltuch mit grauem Klimaband, 4-seitiger, grauer Reißverschluss, 4 Griffbänder	Doppeltuch mit grauem Klimaband, 4-seitiger, grauer Reißverschluss, 4 Griffbänder
	Bezug abnehmbar und waschbar bis 60°C	Bezug abnehmbar und waschbar bis 60°C	Bezug abnehmbar und waschbar bis 60°C
Bezug abnehmbar und waschbar	✓	✓	✓

MONDO MATRATZEN & TOPPER



Modell Mondo gold TTFK



Modell Mondo silber KS



Topper Mondo Premium KS

Härtegrad	H2, H3 und H4	H2, H3 und H4	
Höhe ca.	22 cm	22 cm	10 cm
Kern	Basis Komfortschaum mit beidseitiger Kaltschaumauflage mit Rhombo-therm Stanzung, 500er 7-Zonen Tonnetaschenfederkern	Basis Komfortschaum mit 7-Zonen Schnitt-Technologie, 14 cm hoch mit beidseitiger Kaltschaumauflage mit Rhombo-therm Stanzung	Kaltschaum mit Rhombo-therm Stanzung
Bezug	77% Polyester, 23% Viskose, Liegefläche aus verstepptem Doppeltuch, umlaufendes Klimaband, 4-seitiger Reißverschluss, 4 Schlaufengriffe	77% Polyester, 23% Viskose, Liegefläche aus verstepptem Doppeltuch, umlaufendes Klimaband, 4-seitiger Reißverschluss, 4 Schlaufengriffe	77% Polyester, 23% Viskose, Liegefläche aus verstepptem Doppeltuch, umlaufendes Klimaband, 4-seitiger Reißverschluss
Bezug abnehmbar und waschbar	✓	✓	✓
Ergo (Beckenunterstützung & Schulterzone)	✗	✗	✓
Split (140-200 cm)	✗	✗	✗

TOPPER



Topper Basic



DT-Topper



Premium

Kaltschaumtopper mit Klimaband und beidseitigem Einfassband

Topper mit Klimaband und vierseitigem Reisverschluss

Premium Komfort Topper mit Klimabar und vierseitigem Reisverschluss

Höhe ca.

7 cm

7 cm

10 cm

Kern

Kernhöhe 5 cm,
Kaltschaum

Kernhöhe 4 cm,
Kaltschaum
Viscoschaum
Soft-Therm mit

Kernhöhe jeweils 8 cm
Gel-Aktiv Schaum (Soft)
Kaltschaum (Medium H2 oder Fest H3)
Kombi de Luxe aus Viscoschaum
und Kaltschaum, je 4 cm

Rhombo-therm® Stanzung

Bezug

Doppeltuch 100% PES –
mit Wellensteppung

Doppeltuch aus 59% Polyester,
41% Baumwolle, versteppt

Oberplatte: Doppeltuch aus 72% Polyester,
27% Viskose, 1% Elasthan (unversteppt)
Unterplatte: Doppeltuch aus 76% Polyester,
24% Lyocell, versteppt

Bezug abnehmbar
und waschbar

✓

✓

✓

✓

✓

✓

✓

✓

Ergo (Beckenunter-
stützung & Schulterzone)

✗

✗

✗

✗

✓

✓

✗

✗

Ergo Sensitiv

✗

✗

✗

✗

✓

✗

✗

✗

Split (140-200 cm)

✗

✓

✓

✓

✓

✓

✓

✓

Basic
Medium

Kaltschaum Viscoschaum Soft-therm
Medium Soft Soft

Gel-Aktiv
Soft

Kaltschaum
Medium H2

Kaltschaum
Fest H3

**Kombi
de Luxe**



Premium Gel-Aktiv (Soft) Ergo Sensitiv



Premium Kaltschaum (Medium) Ergo



Premium Kombi de Luxe

ZUBEHÖR

Für Kopfteile

Überwurfkissen	Stoffgruppe 1 - 60 cm
	Stoffgruppe 2 - 60 cm
Überwurfkissen versteppt	Stoffgruppe 1 - 60 cm
	Stoffgruppe 2 - 60 cm

Für Matratzen

Ersatz-Kerne
Ersatz-Hülle

Für Boxen

Handschalter	mit Kabel und LED-Beleuchtung
Funk Memory Fernb.	Funk-Fernbedienung mit 3 Speicherplätzen
Dual Sync Kabel	für Syncrschaltung von 2 EL-Boxen (SMART)
Seitenbügel	zur seitlichen Befestigung für Box 10/20 EL/30 iEL - Stoff bezogen
Krokodilverbinder	Set = 2 Verbinder (1 x rechts / 1 x links)

Für Bettrahmen LR/PB (Nachkauf)

Bettkasten	Breite 80/90/100/120 (1 Platte)
	Breite 140/160/180/200 (2 Platten)

Stoff

Laufmeter Stoff	Stoffgruppe 1 - nur volle Meter, Nutzbreite ca. 140 cm
	Stoffgruppe 2 - nur volle Meter, Nutzbreite ca. 140 cm



MONDO Barell

Farb- und Modellabweichungen bzw. die Korrektur von irrtümlichen Angaben behalten wir uns vor.

MONDO®



BEISTELLMÖBEL



Nachtkonsole

mit Glasplatte
Höhe 50 cm
Breite 45 cm
Tiefe 45 cm



Nachtkonsole XL

mit Glasplatte
Höhe 60 cm
Breite 45 cm
Tiefe 45 cm



Kissen-Set

je 1 Kissen
in einer Farbe
Set je 1 x 40 x 40,
50 x 50, 40 x 60 cm



Nackenrolle

Breite ca. 85 cm
Ø ca. 15 cm



Betttruhe

mit Gasdruckfeder
Höhe 58 cm
Tiefe 50 cm



Betttruhe mit Füßen

mit Gasdruckfeder
Höhe 39 cm
+ Fußhöhe = Gesamt-
höhe, Tiefe 50 cm



Kissen

je 2 Stk.
in einer Farbe



Plaid

Tiefe ca. 52 cm



Hocker 1
dreieckig

Höhe ca. 44 cm
Breite ca. 45 cm
Tiefe ca. 45 cm



Hocker 2
rund

Höhe ca. 42 cm
Ø ca. 42 cm



Hocker 3
eckig

Höhe ca. 43 cm
Breite ca. 66 cm
Tiefe ca. 66 cm



Hocker 4
rund

Höhe ca. 42 cm
Ø ca. 62 cm



Sitzwürfel
eckig

Höhe ca. 50 cm
Breite 45 cm
Tiefe 45 cm



Sitzhocker
rund

Höhe ca. 50 cm
Ø ca. 40 cm

mit Glasplatte,
inkl. Gürtel (schwarz)

Keder farblich absetzbar

mit Glasplatte

Aufpreis Tablett (rund)
Wildeiche
Wenge



Nachtkonsole 1
- Wildeiche -

mit 1 Schublade
Höhe ca. 51 cm
Breite ca. 40 cm
Tiefe ca. 40 cm
Schubladenhöhe ca. 11 cm



Nachtkonsole 2
- Wildeiche -

mit 2 Schubladen
Höhe ca. 51 cm
Breite ca. 40 cm
Tiefe ca. 40 cm
Schubladenhöhe ca. 11 cm



Nachtkonsole 3
- Weiß -

mit 2 Fächern
Höhe ca. 51 cm
Breite ca. 40 cm
Tiefe ca. 40 cm
Regalhöhe ca. 11 cm



**Nachtkonsole
mit Schubladen**
- schmal -

mit 2 Schubladen
Höhe ca. 44 cm (ohne Füße)
+ Fußhöhe = Gesamthöhe,
Breite ca. 42 cm
Tiefe ca. 45 cm
Schubladenhöhe ca. 16 cm



**Nachtkonsole
mit Schubladen**
- breit -

mit 2 Schubladen
Höhe ca. 44 cm (ohne Füße)
+ Fußhöhe = Gesamthöhe,
Breite ca. 65 cm
Tiefe ca. 45 cm
Schubladenhöhe ca. 16 cm

MONDO®

Design

Jedes MONDO Design ist exklusiv und wird von renommierten Designern und Kreativen mit viel Gefühl für die Marke entwickelt. Schließlich geht es am Ende um die Frage, wer bei Dir einziehen darf.

Wir legen besonderen Wert darauf, dass Deine Möbel perfekt zu Dir passen und Dein Zuhause zu einem Teil von Dir machen. Neben höchster Qualität und perfekter Funktionalität achten wir deshalb besonders auf planbare Individualität und emotionale Wärme in unseren Designs.

MONDO ist exklusiv in ausgewählten führenden Einrichtungshäusern in Deiner Nähe erhältlich.

Hinter den exklusiven Designs von MONDO stecken viele kreative Köpfe:



Kurt Beier



K. W. Göcke



Ute Bröker

Qualität

Der Name MONDO steht für zuverlässige Qualität, die Dir lange erhalten bleibt. Wir legen größten Wert auf Hochwertigkeit in Material, Verarbeitung, Funktion und Design. Jedes Möbelstück wird sorgfältig kontrolliert, um sicherzustellen, dass es all unsere strengen Richtlinien erfüllt. Wir sind sogar so überzeugt, dass wir Dir auf jedes Stück fünf Jahre Garantie bieten.



Abonniert unseren Newsletter für Trends, Aktionen & Inspirationen.

www.mondo-moebel.de/newsletter