

# Möbel LETZ

*Finden und Wohlfühlen*



## Typenplan

Venezia von MCA - Wohnwand in Vulcano Eiche und Softblack

### **Wichtiger Hinweis für Sie**

Etwaige Hinweise des Herstellers in dieser Produktinformation, die sich auf die Gewährleistung beziehen, haben für Sie keinerlei Bindungswirkung und können von Ihnen ignoriert werden. Ihre gesetzlichen Gewährleistungsrechte als Verbraucher uns gegenüber, als Ihrem Verkäufer, werden dadurch in keiner Weise berührt oder eingeschränkt. Sie können sich wegen aller Mängel jederzeit an uns wenden. Darüber hinaus gehende Herstellergarantien bleiben natürlich unberührt. Dieser Artikel wird hergestellt von MCA furniture GmbH, Hainbergstraße 16, 32816 Schieder-Schwalenberg, Deutschland, [info@mca-furniture.de](mailto:info@mca-furniture.de)

Möbel Letz GmbH  
Am Gewerbepark 11  
06895 Zahna-Elster

Tel.: 035383 - 6018 50

Fax.: 035383 - 6018 17

Sortimentsübersicht

VENEZIA








Front: Softblack, Oberfläche lackiert / Alurahmentür: anthrazit farbig  
 Korpus: Vulcano Eiche furniert / innen Vulcano Eiche Nachbildung  
 Rückwand sichtbar: Softblack, Oberfläche lackiert  
 Frontglas & Glasböden: Venus schwarzglas  
 Füße & Griffe: Metall anthrazit  
 Schubkästen: Unterflurführung gedämpft / Türen: gedämpft  
 Beleuchtung optional

		Beleuchtungsempfehlung(Optional)	Artnr
	<p>VENEZIA Wohnkombination 1 Besteht aus: T12/T30/T50</p> <p>Beleuchtungsempfehlung(Optional) B/H/T ca. 321/185/50 cm VPE 1 / Collis 3 / 1,485 cbm / 213 kg / teilzerlegt</p>	<p>LED Rückwand 045 cm 8er Set 1 x 006068ZB / T12 LED Rückwand 040 cm 1er Set 1 x 006041ZB / T30 LED Band 285 cm 1er Set 1 x 060812ZB / T50 Memory Funkfern. 60W Trafo 1 x 006092ZB</p>	<p>VNZ3NW01</p>
	<p>VENEZIA Wohnkombination 2 Besteht aus: T11/T30/T50</p> <p>Beleuchtungsempfehlung(Optional) B/H/T ca. 321/185/50 cm VPE 1 / Collis 3 / 1,485 cbm / 219 kg / teilzerlegt</p>	<p>LED Rückwand 045 cm 2er Set 1 x 006062ZB / T11 LED Rückwand 040 cm 1er Set 1 x 006041ZB / T30 LED Band 285 cm 1er Set 1 x 060812ZB / T50 Memory Funkfern. 40W Trafo 1 x 006091ZB</p>	<p>VNZ3NW02</p>
	<p>VENEZIA Wohnkombination 3 Besteht aus: T10/T10/T30/T50</p> <p>Beleuchtungsempfehlung(Optional) B/H/T ca. 339/190/50 cm VPE 1 / Collis 4 / 1,624 cbm / 232 kg / teilzerlegt</p>	<p>LED Rückwand 045 cm 8er Set 1 x 006068ZB / 2xT10 LED Rückwand 040 cm 1er Set 1 x 006041ZB / T30 LED Band 285 cm 1er Set 1 x 060812ZB / T50 Memory Funkfern. 60W Trafo 1 x 006092ZB</p>	<p>VNZ3NW03</p>
	<p>VENEZIA Sideboard 1 Tür/1 Glastür/3 SK</p> <p>Beleuchtungsempfehlung(Optional) B/H/T ca. 178/84/44 cm VPE 1 / Colli 1 / 0,669 cbm / 106 kg / aufgebaut</p>	<p>LED Rückwand 030 cm 1er Set 1 x 006051ZB Memory Funkfern. 40W Trafo 1 x 006091ZB</p>	<p>VNZ3NT01</p>
	<p>VENEZIA Highboard 3 Türen/1 Glastür/2 SK</p> <p>Beleuchtungsempfehlung(Optional) B/H/T ca. 148/118/37 cm VPE 1 / Colli 1 / 0,703 cbm / 95 kg / aufgebaut</p>	<p>LED Rückwand 030 cm 2er Set 1 x 006052ZB Memory Funkfern. 40W Trafo 1 x 006091ZB</p>	<p>VNZ3NT05</p>
	<p>VENEZIA Vitrine 1 Tür m. Glas</p> <p>Beleuchtungsempfehlung(Optional) B/H/T ca. 50/190/37 cm VPE 1 / Colli 1 / 0,448 cbm / 55 kg / aufgebaut</p>	<p>LED Rückwand 045 cm 4er Set 1 x 006064ZB / T10 Memory Funkfern. 40W Trafo 1 x 006091ZB</p>	<p>VNZ3NT10</p>


Sortimentsübersicht

		Beleuchtungsempfehlung(Optional)	Artnr
	<p>VENEZIA Kombi-Vitrine 1 Tür/1 Tür m. Glas/2 SK</p> <p>Beleuchtungsempfehlung(Optional) B/H/T ca. 98/185/37 cm VPE 1 / Colli 1 / 0,757 cbm / 97 kg / aufgebaut</p>	<p>LED Rückwand 045 cm 2er Set 1 x 006062ZB Memory Funkfern. 40W Trafo 1 x 006091ZB</p>	VNZ3NT11
	<p>VENEZIA Kombi-Vitrine 1 Tür m. Glas/1 Glastür</p> <p>Beleuchtungsempfehlung(Optional) B/H/T ca. 98/185/37 cm VPE 1 / Colli 1 / 0,757 cbm / 91 kg / aufgebaut</p>	<p>LED Rückwand 045 cm 8er Set 1 x 006068ZB Memory Funkfern. 40W Trafo 1 x 006091ZB</p>	VNZ3NT12
	<p>VENEZIA TV Element 1 Tür/1 Glastür/2 SK</p> <p>Fernsehergröße bis 80 Zoll</p> <p>Beleuchtungsempfehlung(Optional) B/H/T ca. 208/68/50 cm VPE 1 / Colli 1 / 0,676 cbm / 106 kg / aufgebaut</p>	<p>LED Rückwand 040 cm 1er Set 1 x 006041ZB Memory Funkfern. 40W Trafo 1 x 006091ZB</p>	VNZ3NT30
	<p>VENEZIA Wandboard 2 Paneele/1 Boden</p> <p>Wandboard mit Glasboden</p> <p>Beleuchtungsempfehlung(Optional) B/H/T ca. 150/26/23 cm VPE 1 / Colli 1 / 0,052 cbm / 16 kg / zerlegt</p>	<p>LED Band 285 cm 1er Set 1 x 060812ZB</p>	VNZ3NT50
	<p>VENEZIA Esstisch 180 (280)cm</p> <p>Bodenplatte Softblack, Oberfläche lackiert 2 innenliegende Einlegeplatten à 50 cm ausziehbar mit Synchronauszug</p> <p>B/H/T ca. 180/77/100 cm VPE 1 / Collis 3 / 0,485 cbm / 121 kg / zerlegt</p>		VNZ3NT60
	<p>VENEZIA Couchtisch</p> <p>Bodenplatte Softblack, Oberfläche lackiert</p> <p>B/H/T ca. 105/45/65 cm VPE 1 / Collis 2 / 0,116 cbm / 28 kg / zerlegt</p>		VNZ3NT65
	<p>Beleuchtung 006051ZB 1-er Set LED Rückw. Beleuchtung ca. 30 cm 1 Stück im Set incl. Trafo und Zuleitung 12V DC / 3,00W pro Set / 260 LM pro Leuchte/ 3000K/Verbr. = 3,00W/h pro Leuchte Energieeffizienzklasse: G</p> <p>B/H/T ca. 30/2/2 cm VPE 1 / Colli 1 / 0,00384 cbm / 0,328 kg</p>		006051ZB

Sortimentsübersicht

	Beleuchtungsempfehlung(Optional)	Artnr
 <p>Beleuchtung 006052ZB 2-er Set LED Rückw. Beleuchtung ca. 30 cm 2 Stück im Set incl. Trafo und Zuleitung 12V DC/ 6,00W pro Set/ 260 LM pro Leuchte/ 3000K/Verbr.= 3,00W/h pro Leuchte Energieeffizienzklasse: G</p> <p>B/H/T ca. 30/2/2 cm VPE 1 / Colli 1 / 0,00384 cbm / 0,396 kg</p>		006052ZB
 <p>Beleuchtung 006041ZB 1-er Set LED Rückw. Beleuchtung ca. 40 cm 1 Stück im Set incl. Trafo und Zuleitung 12V DC/ 3,90W pro Set/ 365 LM pro Leuchte/ 3000K/Verbr.= 3,90W/h pro Leuchte Energieeffizienzklasse: G</p> <p>B/H/T ca. 40/2/2 cm VPE 1 / Colli 1 / 0,00384 cbm / 0,338 kg</p>		006041ZB
 <p>Beleuchtung 006062ZB 2-er Set LED Rückw. Beleuchtung ca. 45 cm 2 Stück im Set incl. Trafo und Zuleitung 12V DC/ 8,60W pro Set/ 400 LM pro Leuchte/ 3000K/Verbr.= 4,30W/h pro Leuchte Energieeffizienzklasse: G</p> <p>B/H/T ca. 45/2/2 cm VPE 1 / Colli 1 / 0,00384 cbm / 0,428 kg</p>		006062ZB
 <p>Beleuchtung 006064ZB 4-er Set LED Rückw. Beleuchtung ca. 45 cm 4 Stück im Set incl. Trafo und Zuleitung 12V DC/ 17,20W pro Set/ 400 LM pro Leuchte/ 3000K/Verbr.= 4,30W/h pro Leuchte Energieeffizienzklasse: G</p> <p>B/H/T ca. 45/2/2 cm VPE 1 / Colli 1 / 0,00384 cbm / 0,607 kg</p>		006064ZB
 <p>Beleuchtung 006068ZB 8-er Set LED Rückw. Beleuchtung ca. 45 cm 8 Stück im Set incl. Trafo und Zuleitung 12V DC/ 34,40W pro Set/ 400 LM pro Leuchte/ 3000K/Verbr.= 4,30W/h pro Leuchte Energieeffizienzklasse: G</p> <p>B/H/T ca. 45/2/2 cm VPE 1 / Colli 1 / 0,00384 cbm / 1,064 kg</p>		006068ZB
 <p>Beleuchtung 060812ZB Set 10 LED Band Beleuchtung ca. 285 cm im Set incl. Trafo und Zuleitung 12V DC/ 11,60W pro Set/ 1178 LM pro Leuchte/ 3000K/Verbr.= 11,60W/h pro Leuchte Energieeffizienzklasse: F</p> <p>B/H/T ca. 285/1/1 cm VPE 1 / Colli 1 / 0,0026 cbm / 0,303 kg</p>		060812ZB
 <p>Beleuchtung 006091ZB Funkfernbedienung Set mit Memory-/ Dimmfunktion komplett Anschluss Set Trafo 12V DC/40W / Fernbedienung mit Controller / Stecker / 12 -fach Verteiler / Anschlußkabel / 2 Batterien</p> <p>B/H/T ca. 10/1/5 cm VPE 1 / Colli 1 / 0,0026 cbm / 0,538 kg</p>		006091ZB

Sortimentsübersicht

		Beleuchtungsempfehlung(Optional)	Artnr
	<p>Beleuchtung 006092ZB Funkfernbedienung Set mit Memory-/ Dimmfunktion komplett Anschluss Set Trafo 12V DC/60W / Fernbedienung mit Controller / Stecker / 12 -fach Verteiler / Anschlußkabel / 2 Batterien</p> <p>B/H/T ca. 10/1/5 cm VPE 1 / Colli 1 / 0,00384 cbm / 0,769 kg</p>		006092ZB