

# Möbel LETZ

*Finden und Wohlfühlen*



## Typenplan

Ruby von ES Brand - Sessel olive

### **Wichtiger Hinweis für Sie**

Etwaige Hinweise des Herstellers in dieser Produktinformation, die sich auf die Gewährleistung beziehen, haben für Sie keinerlei Bindungswirkung und können von Ihnen ignoriert werden. Ihre gesetzlichen Gewährleistungsrechte als Verbraucher uns gegenüber, als Ihrem Verkäufer, werden dadurch in keiner Weise berührt oder eingeschränkt. Sie können sich wegen aller Mängel jederzeit an uns wenden. Darüber hinaus gehende Herstellergarantien bleiben natürlich unberührt. Dieser Artikel wird hergestellt von ES Brand GmbH, Canterstraße 40, 96237 Ebersdorf, Deutschland, [verkauf@esbrand.com](mailto:verkauf@esbrand.com)

Möbel Letz GmbH  
Am Gewerbepark 11  
06895 Zahna-Elster

Tel.: 035383 - 6018 50

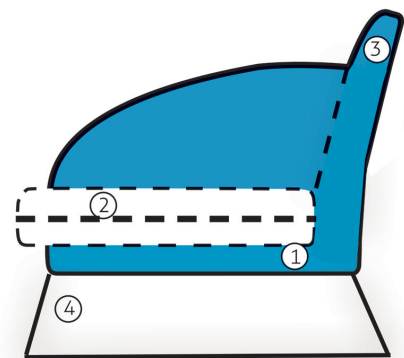
Fax.: 035383 - 6018 17



# Ruby

## Modellaufbau

1. **Gestell:** eingeschäumtes Metallgestell
2. **Sitzpolsteraufbau:** hochwertiger PUR-Schaum (RG 40) mit im Bezug vernähtem Vlies
3. **Rückenpolsteraufbau:** hochwertiger PUR-Schaum mit im Bezug vernähtem Vlies
4. **Fußausführung:** Metallgestell



## Fuß



Metallgestell  
tiefschwarz matt

## Sitzkomfort



### Soft:


Wer sich ein Polstermöbel mit leger-weichem Sitzkomfort wünscht, trifft mit dieser Polsterung die richtige Wahl. Sie schmiegt sich der Körperform perfekt an und bietet ein angenehmes Einsinken in den Sitz. Durch den Gebrauch entsteht bereits nach kurzer Zeit ein gewollt legeres Wellenbild mit auffälliger Muldenbildung, das sich im Laufe der Zeit weiter ausprägt und einen natürlichen Look entstehen lässt.

## 3 Rückenhöhen



S = 87 cm  
M = 102 cm  
L = 117 cm

## Wichtige Hinweise

 **Zusammensetzung Artikelnummern:**  
46M

46 : M  
▼ : ■

▼ Produktnummer  
■ Größe

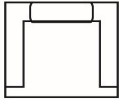
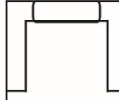
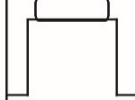
**Modellbezogen:** Modellausführung 2-farbig

**Leder:** Bei Ledergarnituren sind veränderte Zuschnitte und Nahtbilder gegenüber Stoffverarbeitung üblich.

**Stoff:** Bei Funktionstypen kann es zu einer Schwergängigkeit bei hochflorigen Stoffen kommen.

**Polsterung:** Wellenbildung möglich. Bei unseren verschiedenen Polsterungen entsteht im Gebrauch ein natürliches Wellenbild. Dies ist design- und konstruktionsbedingt gewollt und stellt keinen Qualitätsmangel dar, sondern eine warentypische Eigenschaft. Die Ausprägung der Faltenbildung hängt von dem gewählten Sitzkomfort ab und kann modell- und bezugsbedingt in der Stärke variieren. Konstruktionsbedingte Sitzhärteunterschiede lassen sich produktionstechnisch nicht vermeiden. Zwischen Elementen mit und ohne Funktion kann es Differenzen im Sitzkomfort geben. Dies ist warentypisch und stellt keinen Beanstandungsgrund dar.

**Allgemein:** Die Piktogramme dienen nur zur Veranschaulichung. Die genannten Maße sind ca. und in cm. Verarbeitungsbedingte Abweichungen, die dem technischen Fortschritt dienen behalten wir uns vor.

Sitzhöhe ca.:	45 cm	45 cm	45 cm	
Sitztiefe ca.:	54 cm	54 cm	54 cm	
<b>Piktogramm</b>				
Maße in cm ca. B/T/H	80/85/87	80/86/101	80/89/118	
max. Maße in cm ca. B/T/H	80/85/87	80/86/101	80/89/118	
<b>Bezeichnung</b>	Einzelstuhl small	Einzelstuhl medium	Einzelstuhl large	
<b>Artikel / Typ</b>	<b>46S</b>	<b>46M</b>	<b>46L</b>	
<b>Stoffgruppe</b>				
12				
15				
18				
21				
24				
<b>Ledergruppe</b>				
L120				
L140				
L150				
L170				
L180				